



Notice technique

Baromètre de l'action politique – Ipsos Le Point
Avril 2017

ARTICLE 2 : INFORMATIONS GENERALES

- **Organisme ayant réalisé le sondage :** IPSOS
- **Commanditaires du sondage :** LE POINT
- **Nombre de personnes interrogées :** 961 personnes, constituant un échantillon national représentatif de la population française âgée de 18 ans et plus.
- **Dates de réalisation des interviews :** Du 7 au 8 avril 2017
- **Date de diffusion prévue :** 12 avril 2017 (sur ipsos.fr, lepoint.fr et dans le Point daté du 13/04/2017)
- **Questionnaire :** Présenté intégralement dans le rapport d'étude ci-après

PRECISIONS SUR L'INTERVALLE DE CONFIANCE

L'intervalle de confiance (appelé aussi marge d'erreur) est l'intervalle dans lequel se trouve la valeur recherchée avec une probabilité fixée (le niveau de confiance). L'amplitude de cet intervalle dépend du niveau de confiance, de la valeur observée et de la taille de l'échantillon. Le calcul n'est justifié que pour les sondages aléatoires. Il ne peut pas être déterminé dans le cas de sondages par quotas mais on considère qu'il est proche de celui des sondages aléatoires.

INTERVALLE DE CONFIANCE (avec un niveau de confiance de 95%)

SCORES OBTENUS

Taille d'échantillon	2% ou 98%	5% ou 95%	10% ou 90%	15% ou 85%	20% ou 80%	25% ou 75%	30% ou 70%	35% ou 65%	40% ou 60%	45% ou 55%	50%
100 cas	2,6	4,4	6	7,2	8	8,6	9,2	9,6	9,8	10	10
200 cas	2	3,1	4,3	5,1	5,7	6,1	6,5	6,8	6,9	7,1	7,1
500 cas	1,3	2	2,7	3,2	3,6	3,9	4,1	4,3	4,4	4,5	4,5
1000 cas*	0,8	1,4	1,8	2,3	2,5	2,7	2,9	3	3	3,1	3,1

* BASE RESULTATS D'ENSEMBLE

Note de lecture : pour un échantillon de 1000 personnes, si le score mesuré est de 25%, il y a 95% de chances que la valeur réelle se situe aujourd'hui entre 22,3% et 27,7% (plus ou moins 2,7 points).

ARTICLE 3 : INFORMATIONS GENERALES

Objet du sondage :	Questions d'opinion (popularité des leaders politiques).
Echantillon interrogé :	961 personnes, constituant un échantillon national représentatif de la population française âgée de 18 ans et plus. Méthode des quotas : sexe, âge, profession de la personne de référence du foyer, catégorie d'agglomération et région.
Mode de recueil :	Téléphone.
Taux de non réponse :	Le taux de non réponse (lorsqu'il est supérieur à 0) est présenté pour chaque question dans le rapport ci-après.
Gratification des personnes interrogées :	Pas de gratification des personnes interrogées.
Critères de redressement :	Le redressement a été effectué à partir de la structure sociodémographique de la population française de 18 ans et plus (sexe, âge, catégorie socioprofessionnelle de la personne de référence au sein du ménage, catégorie d'agglomération et région) et du souvenir de vote au 1er tour et au second tour de l'élection présidentielle de 2012.



Le Point

**LE BAROMETRE
DE L'ACTION POLITIQUE**

IPSOS / LE POINT

10 Avril 2017

Siège social :
35, rue du Val de Marne
75628 cedex 13
SAS au capital de 161 700 Euros
RCS Paris B 317 839 959

Ipsos Public Affairs

Adresse postale :
35, rue du Val de Marne
75628 cedex 13
Tel : + 33 1 41 98 00 00
Fax : + 33 1 91 98 99 19
[http ://www.ipsos.fr](http://www.ipsos.fr)

FICHE TECHNIQUE

SONDAGE EFFECTUE POUR : LE POINT

DATES DU TERRAIN : Les 7 et 8 Avril 2017

ECHANTILLON : 961 personnes constituant un échantillon national représentatif de la population française âgée de 18 ans et plus.

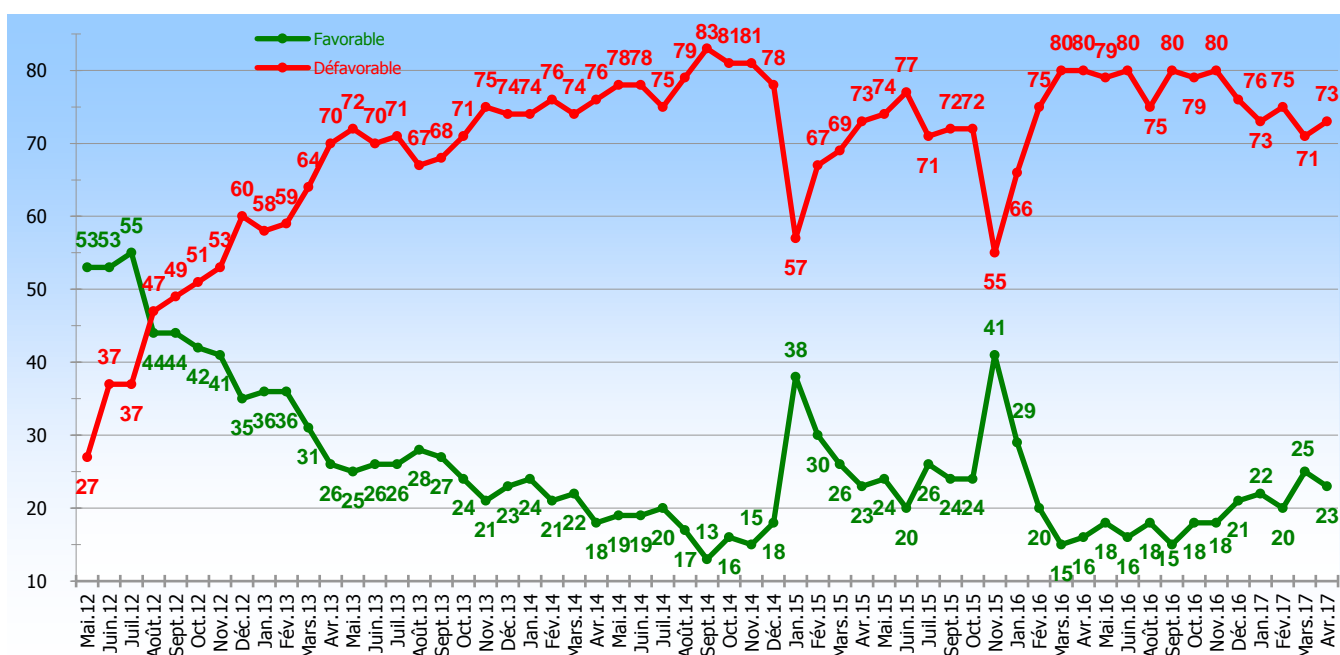
METHODE : Etude réalisée par téléphone.
Quotas : sexe, âge, profession de la personne de référence du foyer, catégorie d'agglomération, région.

Comme pour toute enquête quantitative, cette étude présente des résultats soumis aux marges d'erreur inhérentes aux lois statistiques.

L'IMAGE DE L'ACTION DU PRESIDENT DE LA REPUBLIQUE

Question : Quel jugement portez-vous sur l'action de **François Hollande** en tant que président de la République ?

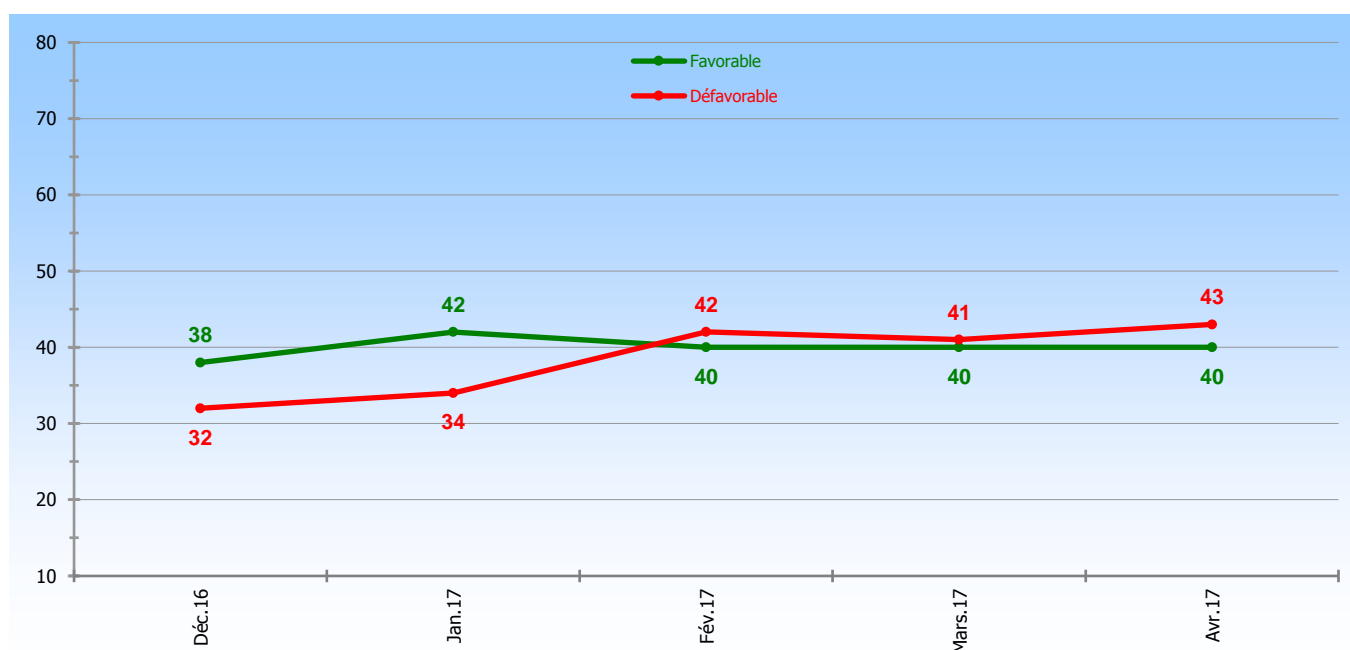
	Avril 2017 Ensemble %	Sympathisants				
		Gauche %	dont PS %	MoDem %	Les Républicains %	FN %
Très favorable	2	5	5	0	1	2
<i>Rappel Mars 2017</i>	<i>2</i>	<i>3</i>	<i>4</i>	<i>0</i>	<i>1</i>	<i>1</i>
Plutôt favorable	21	34	40	19	6	9
<i>Rappel Mars 2017</i>	<i>23</i>	<i>41</i>	<i>53</i>	<i>36</i>	<i>9</i>	<i>7</i>
Total favorable	23	39	45	19	7	11
<i>Rappel Mars 2017</i>	<i>25</i>	<i>44</i>	<i>57</i>	<i>36</i>	<i>10</i>	<i>8</i>
Plutôt défavorable	41	40	38	58	40	31
<i>Rappel Mars 2017</i>	<i>38</i>	<i>37</i>	<i>32</i>	<i>46</i>	<i>33</i>	<i>30</i>
Très défavorable	32	18	15	21	53	58
<i>Rappel Mars 2017</i>	<i>33</i>	<i>16</i>	<i>10</i>	<i>16</i>	<i>56</i>	<i>60</i>
Total défavorable	73	58	53	79	93	89
<i>Rappel Mars 2017</i>	<i>71</i>	<i>53</i>	<i>42</i>	<i>62</i>	<i>89</i>	<i>90</i>
Ne se prononce pas	4	3	2	2	0	0
<i>Rappel Mars 2017</i>	<i>4</i>	<i>3</i>	<i>1</i>	<i>2</i>	<i>1</i>	<i>2</i>
	100	100	100	100	100	100



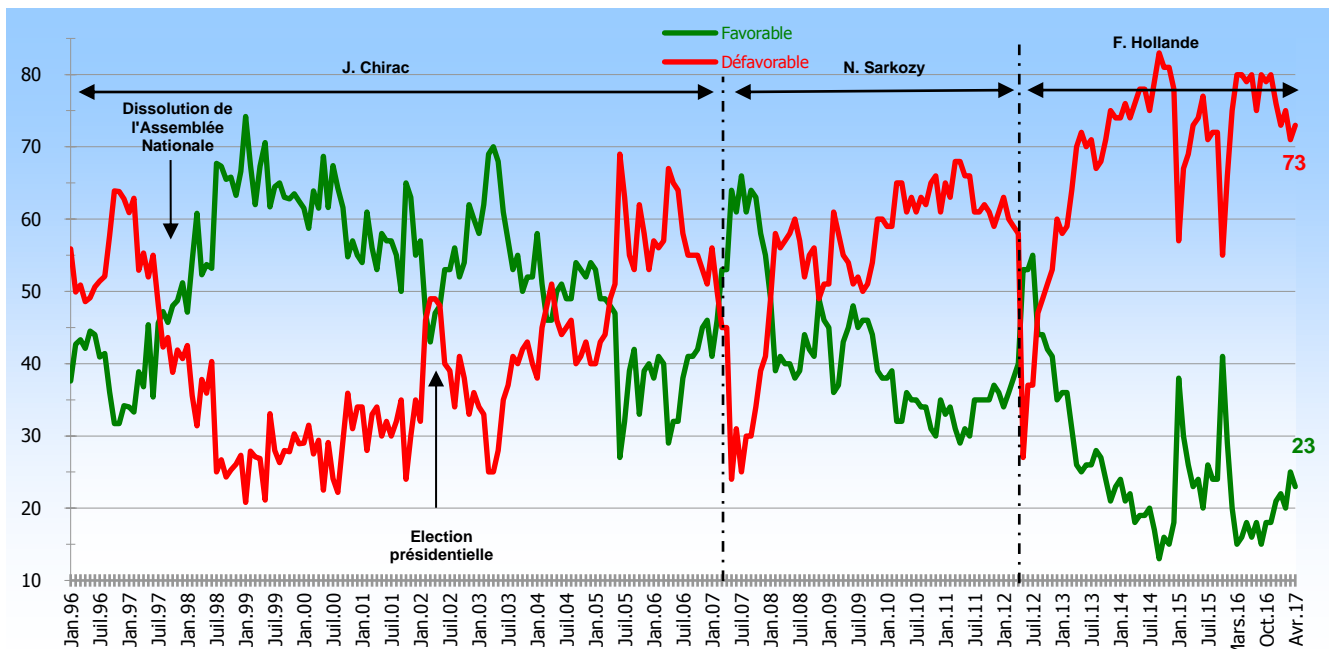
L'IMAGE DE L'ACTION DU PREMIER MINISTRE

Question : Quel jugement portez-vous sur l'action de **Bernard Cazeneuve**, en tant que Premier ministre ?

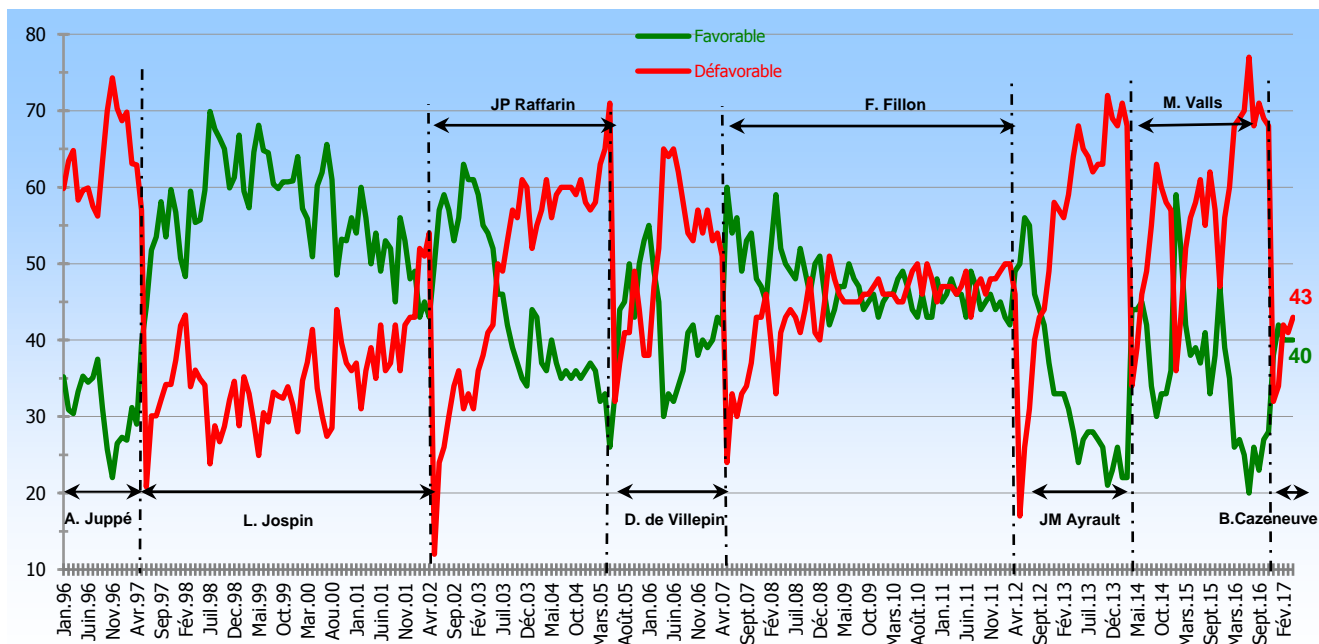
	Avril 2017 Ensemble %	Sympathisants				
		Gauche %	dont PS %	MoDem %	Les Républicains %	FN %
Très favorable	5	8	12	3	2	3
<i>Rappel Mars 2017</i>	6	9	14	13	3	3
Plutôt favorable	35	43	48	49	34	17
<i>Rappel Mars 2017</i>	34	43	52	30	35	17
Total favorable	40	51	60	52	36	20
<i>Rappel Mars 2017</i>	40	52	66	43	38	20
Plutôt défavorable	27	25	21	27	30	34
<i>Rappel Mars 2017</i>	26	20	14	27	37	31
Très défavorable	16	9	7	5	21	37
<i>Rappel Mars 2017</i>	15	10	3	6	15	40
Total défavorable	43	34	28	32	51	71
<i>Rappel Mars 2017</i>	41	30	17	33	52	71
Ne se prononce pas	17	15	12	16	13	9
<i>Rappel Mars 2017</i>	19	18	17	24	10	9
	100	100	100	100	100	100



L'IMAGE DE L'ACTION DES PRESIDENTS DE LA REPUBLIQUE DEPUIS 1996



L'IMAGE DE L'ACTION DES PREMIERS MINISTRES DEPUIS 1996




LE PALMARES DES LEADERS POLITIQUES

Question : Quel jugement portez-vous sur l'action des personnalités politiques suivantes ?

ENSEMBLE	Classement	Total Favorable %	Total Défavorable %	NSP %	Evolution Total Favorable
Jean-Luc MELENCHON	1	56	35	9	+15
<i>Rappel Mars 2017</i>	4	41	49	10	
Alain JUPPE	2	50	40	10	-4
<i>Rappel Mars 2017</i>	1	54	36	10	
Jack LANG	3	48	29	23	+1
<i>Rappel Mars 2017</i>	2	47	32	21	
Emmanuel MACRON	4	48	43	9	+1
<i>Rappel Mars 2017</i>	3	47	40	13	
Benoît HAMON	5	39	50	11	=
<i>Rappel Mars 2017</i>	5	39	47	14	
François BAYROU	6	38	48	14	=
<i>Rappel Mars 2017</i>	7	38	47	15	
Jean-Yves LE DRIAN	7	36	26	38	+1
<i>Rappel Mars 2017</i>	10	35	27	38	
Martine AUBRY	8	36	48	16	-1
<i>Rappel Mars 2017</i>	9	37	49	14	
Christiane TAUBIRA	9	35	54	11	-3
<i>Rappel Mars 2017</i>	8	38	52	10	
Jean-Pierre RAFFARIN	10	34	44	22	+2
<i>Rappel Mars 2017</i>	13	32	46	22	
Ségolène ROYAL	11	34	57	9	-5
<i>Rappel Mars 2017</i>	6	39	53	8	
Rama YADE	12	33	43	24	+3
<i>Rappel Mars 2017</i>	15	30	44	26	
Anne HIDALGO	13	32	40	28	-1
<i>Rappel Mars 2017</i>	11	33	41	26	
Xavier BERTRAND	14	31	38	31	+2
<i>Rappel Mars 2017</i>	19	29	39	32	
Arnaud MONTEBOURG	15	31	48	21	-2
<i>Rappel Mars 2017</i>	12	33	46	21	
Nicolas DUPONT-AIGNAN	16	29	45	26	+5
<i>Rappel Mars 2017</i>	26	24	43	33	
Nathalie KOSCIUSKO-MORIZET	17	29	46	25	=
<i>Rappel Mars 2017</i>	21	29	48	23	
Nicolas SARKOZY	18	29	66	5	-1
<i>Rappel Mars 2017</i>	17	30	65	5	
François BAROIN	19	28	40	32	+1
<i>Rappel Mars 2017</i>	23	27	40	33	
Bruno LE MAIRE	20	28	40	32	-1
<i>Rappel Mars 2017</i>	20	29	42	29	
Najat VALLAUD-BELKACEM	21	28	56	16	-2
<i>Rappel Mars 2017</i>	16	30	55	15	
Marine LE PEN	22	27	67	6	-3
<i>Rappel Mars 2017</i>	18	30	66	4	
Michel SAPIN	23	26	40	34	+1
<i>Rappel Mars 2017</i>	24	25	43	32	
Manuel VALLS	24	26	68	6	-6
<i>Rappel Mars 2017</i>	14	32	61	7	
Cécile DUFLOT	25	25	49	26	+1
<i>Rappel Mars 2017</i>	27	24	49	27	
François FILLON	26	24	70	6	-4
<i>Rappel Mars 2017</i>	22	28	66	6	
Valérie PECRESSE	27	22	49	29	-3
<i>Rappel Mars 2017</i>	25	25	47	28	
Marion MARECHAL-LE PEN	28	22	69	9	-2
<i>Rappel Mars 2017</i>	28	24	66	10	
Laurent WAUQUIEZ	29	20	41	39	-1
<i>Rappel Mars 2017</i>	29	21	41	38	
Christian ESTROSI	30	15	54	31	-4
<i>Rappel Mars 2017</i>	30	19	51	30	
Jean-François COPE	31	15	67	18	-3
<i>Rappel Mars 2017</i>	31	18	66	16	

LE PALMARES DES LEADERS POLITIQUES (suite)

SELON LES SYMPATHISANTS DU PS

	Classement	Total Favorable %	Total Défavorable %	NSP %	Evolution Total Favorable
Jean-Luc MELENCHON	1	76	18	6	+15
<i>Rappel Mars 2017</i>	9	61	35	4	
Emmanuel MACRON	2	72	25	3	+10
<i>Rappel Mars 2017</i>	8	62	28	10	
Benoît HAMON	3	67	24	9	-11
<i>Rappel Mars 2017</i>	1	78	15	7	
Martine AUBRY	4	65	23	12	-4
<i>Rappel Mars 2017</i>	3	69	22	9	
Jack LANG	5	60	22	18	-14
<i>Rappel Mars 2017</i>	2	74	16	10	
Christiane TAUBIRA	6	60	31	9	-9
<i>Rappel Mars 2017</i>	4	69	24	7	
Ségolène ROYAL	7	55	39	6	-10
<i>Rappel Mars 2017</i>	5	65	26	9	
Najat VALLAUD-BELKACEM	8	51	32	17	-13
<i>Rappel Mars 2017</i>	6	64	28	8	
François BAYROU	9	49	39	12	-11
<i>Rappel Mars 2017</i>	10	60	28	12	
Alain JUPPE	10	46	48	6	-6
<i>Rappel Mars 2017</i>	11	52	40	8	
Anne HIDALGO	11	45	28	27	-17
<i>Rappel Mars 2017</i>	7	62	21	17	
Arnaud MONTEBOURG	12	43	39	18	-8
<i>Rappel Mars 2017</i>	14	51	31	18	
Jean-Yves LE DRIAN	13	41	22	37	-10
<i>Rappel Mars 2017</i>	13	51	11	38	
Michel SAPIN	14	38	26	36	-10
<i>Rappel Mars 2017</i>	15	48	23	29	
Cécile DUFLOT	15	37	36	27	-5
<i>Rappel Mars 2017</i>	16	42	38	20	
Manuel VALLS	16	37	62	1	-15
<i>Rappel Mars 2017</i>	12	52	44	4	
Rama YADE	17	34	43	23	-1
<i>Rappel Mars 2017</i>	17	35	44	21	
Xavier BERTRAND	18	23	48	29	-1
<i>Rappel Mars 2017</i>	19	24	48	28	
Nicolas DUPONT-AIGNAN	19	20	54	26	-1
<i>Rappel Mars 2017</i>	20	21	50	29	
Nathalie KOSCIUSKO-MORIZET	20	20	61	19	-5
<i>Rappel Mars 2017</i>	18	25	58	17	
Jean-Pierre RAFFARIN	21	18	60	22	-3
<i>Rappel Mars 2017</i>	21	21	63	16	
François BAROIN	22	17	52	31	+1
<i>Rappel Mars 2017</i>	22	16	56	28	
Bruno LE MAIRE	23	14	52	34	-1
<i>Rappel Mars 2017</i>	23	15	59	26	
Valérie PECRESSE	24	14	60	26	-1
<i>Rappel Mars 2017</i>	24	15	66	19	
Jean-François COPE	25	12	75	13	=
<i>Rappel Mars 2017</i>	25	12	75	13	
Nicolas SARKOZY	26	12	87	1	+4
<i>Rappel Mars 2017</i>	29	8	89	3	
Marine LE PEN	27	11	86	3	+1
<i>Rappel Mars 2017</i>	28	10	89	1	
Laurent WAUQUIEZ	28	10	53	37	-1
<i>Rappel Mars 2017</i>	26	11	53	36	
Marion MARECHAL-LE PEN	29	10	84	6	+4
<i>Rappel Mars 2017</i>	31	6	92	2	
Christian ESTROSI	30	6	65	29	-5
<i>Rappel Mars 2017</i>	27	11	65	24	
François FILLON	31	6	93	1	-1
<i>Rappel Mars 2017</i>	30	7	90	3	

LE PALMARES DES LEADERS POLITIQUES (suite)

SELON LES SYMPATHISANTS DES REPUBLICAINS

les R <small>é</small> publicains	Classement	Total Favorable %	Total Défavorable %	NSP %	Evolution Total Favorable
Alain JUPPE	1	73	23	4	-5
<i>Rappel Mars 2017</i>	1	78	18	4	
Jean-Pierre RAFFARIN	2	68	16	16	+1
<i>Rappel Mars 2017</i>	3	67	19	14	
Nicolas SARKOZY	3	63	31	6	-4
<i>Rappel Mars 2017</i>	4	67	31	2	
François FILLON	4	62	34	4	-6
<i>Rappel Mars 2017</i>	2	68	28	4	
François BAROIN	5	57	15	28	=
<i>Rappel Mars 2017</i>	5	57	19	24	
Xavier BERTRAND	6	54	23	23	-2
<i>Rappel Mars 2017</i>	6	56	22	22	
Nathalie KOSCIUSKO-MORIZET	7	50	29	21	-4
<i>Rappel Mars 2017</i>	7	54	34	12	
Bruno LE MAIRE	8	49	29	22	+3
<i>Rappel Mars 2017</i>	10	46	33	21	
Valérie PECRESSE	9	47	29	24	-6
<i>Rappel Mars 2017</i>	8	53	30	17	
Laurent WAUQUIEZ	10	43	25	32	-5
<i>Rappel Mars 2017</i>	9	48	22	30	
Jack LANG	11	42	40	18	+10
<i>Rappel Mars 2017</i>	17	32	54	14	
Jean-Yves LE DRIAN	12	41	29	30	+1
<i>Rappel Mars 2017</i>	11	40	31	29	
Nicolas DUPONT-AIGNAN	13	39	36	25	+2
<i>Rappel Mars 2017</i>	14	37	38	25	
Emmanuel MACRON	14	39	52	9	-1
<i>Rappel Mars 2017</i>	12	40	50	10	
Jean-Luc MELENCHON	15	39	54	7	+17
<i>Rappel Mars 2017</i>	24	22	71	7	
Rama YADE	16	38	43	19	+2
<i>Rappel Mars 2017</i>	15	36	45	19	
Marine LE PEN	17	32	61	7	+1
<i>Rappel Mars 2017</i>	18	31	64	5	
Christian ESTROSI	18	28	42	30	-10
<i>Rappel Mars 2017</i>	13	38	38	24	
Marion MARECHAL-LE PEN	19	28	59	13	+1
<i>Rappel Mars 2017</i>	19	27	61	12	
Manuel VALLS	20	28	68	4	+2
<i>Rappel Mars 2017</i>	20	26	73	1	
Jean-François COPE	21	23	63	14	-11
<i>Rappel Mars 2017</i>	16	34	56	10	
Benoît HAMON	22	23	70	7	-1
<i>Rappel Mars 2017</i>	22	24	69	7	
François BAYROU	23	21	69	10	=
<i>Rappel Mars 2017</i>	26	21	71	8	
Arnaud MONTEBOURG	24	20	60	20	-4
<i>Rappel Mars 2017</i>	21	24	65	11	
Anne HIDALGO	25	19	61	20	-4
<i>Rappel Mars 2017</i>	23	23	60	17	
Ségolène ROYAL	26	17	74	9	-5
<i>Rappel Mars 2017</i>	25	22	75	3	
Michel SAPIN	27	15	59	26	-3
<i>Rappel Mars 2017</i>	27	18	60	22	
Cécile DUFLOT	28	13	67	20	-2
<i>Rappel Mars 2017</i>	29	15	71	14	
Najat VALLAUD-BELKACEM	29	12	76	12	+1
<i>Rappel Mars 2017</i>	30	11	82	7	
Martine AUBRY	30	12	79	9	-6
<i>Rappel Mars 2017</i>	28	18	76	6	
Christiane TAUBIRA	31	12	80	8	+2
<i>Rappel Mars 2017</i>	31	10	85	5	